

Manuel d'utilisation de l'e-BIJ
Bénéficiaire individuel qui dépose un projet seul ou en groupe



Manuel d'utilisation de l'e-BIJ
Bénéficiaire individuel qui dépose un projet seul ou en groupe

1. Accéder à l'e-BIJ	3
2. Règlement général sur la protection des données (RGPD)	3
3. Ouvrir le formulaire d'inscription	3
4. Créer votre dossier personnel en 3 étapes	4
5. Accéder à votre dossier	7
6. Votre dossier	8
7. Rédiger et déposer un projet individuel ou de groupe	13
a. Choisir le type de projet	13
Déposer un projet individuel	14
1. Sélectionnez un programme de mobilité	14
2. Introduisez et validez les dates auxquelles se déroulent votre projet	14
3. Rédigez votre projet	16
4. Soumettez votre projet	18
Déposer un projet de groupe (pas au nom d'une structure)	19
1. Constituer votre groupe	19
2. Sélectionner un programme de mobilité	22
3. Introduisez et validez les dates auxquelles se déroulent votre projet	22
4. Rédiger votre projet	24
5. Soumettez votre projet	33
8. Spécificités du formulaire liées à certains programmes	34
9. Suivre l'état d'avancement de l'examen de votre projet	35
10. Envoi de mails automatisés	38
11. Téléverser les documents demandés	39
12. Tableau récapitulatif des documents à téléverser en fonction des programmes	41
13. Questionnaire d'auto-évaluation AKI	42
14. Rapport final	45
15. Clôture du projet	46

Manuel d'utilisation de l'e-BIJ
Bénéficiaire individuel qui dépose un projet seul ou en groupe

Créer
ton dossier personnel

1. Accéder à l'e-BIJ

www.ebij.be

2. Règlement général sur la protection des données (RGPD)

Utilisation de vos données personnelles

En remplissant le formulaire d'inscription vous permettant d'utiliser l'e-BIJ et en utilisant l'e-BIJ, vous donnez explicitement votre accord quant à l'utilisation de vos données personnelles à des fins de traitement administratif et comptable. Vous acceptez également notre politique en matière de vie privée.

L'utilisation de vos données personnelles est régit par la loi du 30 juillet 2018 relative à la protection des personnes physiques à l'égard des traitements de données à caractère personnel.

Conformément à cette loi, vous pouvez exercer votre droit d'accès aux données vous concernant et les rectifier vous-même ou les faire rectifier.

Pour ce faire il suffit d'envoyer courriel à e-bij@cfwb.be

Nous vous invitons à prendre connaissance de notre politique en matière de traitement de vos données personnelles avant de procéder à votre inscription, avant d'utiliser l'e-BIJ.

[Accéder au document présentant notre politique en matière de vie privée.](#)

Pour toute question à ce sujet nous vous invitons à nous contacter via courriel à e-bij@cfwb.be ou par téléphone au **02/219 09 06**

3. Ouvrir le formulaire d'inscription

Cliquez sur l'onglet « **Formulaire d'inscription** »

Bureau International Jeunesse
Introduisez et gérez votre projet

e-BIJ

Accueil | Formulaire d'inscription

Bienvenue sur l'e-BIJ!

L'e-BIJ ne permet pas de déposer un projet dans le cadre du programme Erasmus + & CES et Eurodyssée.

S'inscrire pour utiliser l'e-BIJ et y déposer un projet individuel ou de groupe

C'est ici que vous pouvez compléter votre formulaire d'inscription

Une fois envoyé, vous recevrez dans votre boîte mail un lien vous permettant de choisir un mot de passe. Si ce n'est pas le cas, vérifiez votre boîte de Spam.

Vous disposez de 15 minutes pour choisir votre mot de passe.

L'identifiant et le mot de passe vous permettent :

- de consulter les projets de jeunes soutenus par le BIJ
- de transmettre directement tous les documents demandés sans devoir les envoyer par la poste
- d'accéder à votre espace de gestion et de suivi de vos projets en cours ou clôturés
- de rédiger progressivement un projet individuel ou de groupe en lien avec un programme de mobilité géré par le BIJ.
- de soumettre votre projet pour qu'il soit analysé, puis évalué par un Comité de sélection qui le sélectionnera ou pas
- de voir l'état d'avancement du traitement de votre projet par notre équipe (de l'envoi de votre dossier jusqu'à sa clôture)

Veillez à bien respecter le délai entre le dépôt de votre dossier et la date de début de votre projet sans quoi l'e-BIJ ne vous permettra pas de soumettre votre candidature.

Consultez les dates de dépôt pour l'ensemble de nos programmes en cliquant [ICI](#)

Pas d'inquiétude, vous pourrez changer les dates de votre projet afin de pouvoir le soumettre

En cas de questions, aide ou de besoin, n'hésitez pas à contacter l'équipe en charge des programmes

Pour vous inscrire, cliquez ici : [formulaire d'inscription](#)

Identification à l'extranet

Identifiant :

Mot de passe :

Connexion

[Mot de passe oublié](#)

Bénéficiaire individuel qui dépose un projet seul ou en groupe

4. Créer votre dossier personnel en 3 étapes

Cliquez d'abord dans le champ pour signaler que vous n'êtes pas un robot

L'astérisque rouge* renseigne que vous êtes obligé de compléter le champ ou de choisir une proposition dans la liste déroulante

Remplissez tous les champs.

Etape 1 - Création de votre dossier

Prouvez-nous que vous n'êtes pas un robot :

☐ Je ne suis pas un robot

reCAPTCHA
Confidentialité * Conditions

Identité

Civilité : * Madame

Nom : *

Prénom : *

Date de naissance : *

Nationalité : * BELGIQUE

Statut : * Choisir...

Suivant

Statut

Statut : * Travailleur

Déposez-vous un dossier de groupe au nom de votre structure? * ☐ Oui ☒ Non

Le statut **Travailleur** vous permet de préciser que vous déposez un projet au nom d'une structure (Asbl, Maison des jeunes, AMO, mouvement de jeunesse,...)

Si vous désirez déposer un projet de groupe au nom d'une structure, reportez-vous au **mode d'emploi Bénéficiaire structure**.

Manuel d'utilisation de l'e-BIJ
Bénéficiaire individuel qui dépose un projet seul ou en groupe

5

Etape 2 - Création de votre dossier

Coordonnées

Adresse (rue, n°, boîte) : *

Code Postal : *

Commune : *

Province : *

Tél: *

E-mail : *

Formations

Dernier diplôme obtenu : *

Etudes en cours : *

Informations

Comment avez-vous connu le BIJ ?

Suivant

Vous devez télécharger les documents demandés qui s'affichent à l'écran.

Ces documents dépendent des informations que vous avez encodées.

Dernière étape - Liste des documents à joindre pour votre inscription

Afficher 10 lignes par page

Nom	Votre document
CV	Charger votre document
Photocopie de la carte d'identité	Charger votre document

Affichage de la ligne 1 à 2 sur 2

Si vous ne possédez pas tous vos documents, cliquez sur ce bouton afin de recevoir vos identifiants de connexion, vous complèterez l'ajout de vos documents ultérieurement.

Terminer votre inscription

Ou alors cliquez ici pour annuler votre inscription

Annuler votre inscription

Vous pouvez cliquer sur le bouton « **Terminer votre inscription** » sans charger les documents demandés.

Par contre vous devrez les fournir si vous voulez pouvoir déposer un projet.

Vous pourrez le faire une fois que vous serez connecté à votre profil

Manuel d'utilisation de l'e-BIJ
Bénéficiaire individuel qui dépose un projet seul ou en groupe

Dès que vous cliquez sur le bouton « Terminer votre inscription », ce message s'affiche sur votre écran.



Quelques minutes après vous recevez un message électronique dans votre boîte mail.

Message que vous recevez dans votre boîte mail vous donnant votre identifiant et vous invitant à choisir un mot de passe.

Bonjour,

Merci de vous être identifié.

Le lien ci-dessous vous permet de choisir votre mot de passe d'une longueur minimum de 5 caractères.

http://demo.xadia-multimedia.fr/tcc_bij/CreationMotDePasse.aspx?uid=6bc1d0e0-3803-49ad-8b6b-d796959427c1&id=395

Dès que c'est fait vous pouvez vous connecter avec l'identifiant suivant: nh@d.be et votre nouveau mot de passe, afin de soumettre votre projet au BIJ.

Vous serez guidé dans votre démarche par la réception d'e-mails tout au long de votre projet et pourrez en visualiser les différentes étapes: dépôt, sélection, suivi administratif...

Il est donc très important de conserver vos codes d'accès pour accéder à l'e-BIJ.

Attention, seuls les projets introduits en ligne seront pris en considération.

Il est donc important de compléter soigneusement les différentes rubriques qui vous seront proposées.

En cas de question, n'hésitez pas à contacter le BIJ par mail à bij@cfwb.be.

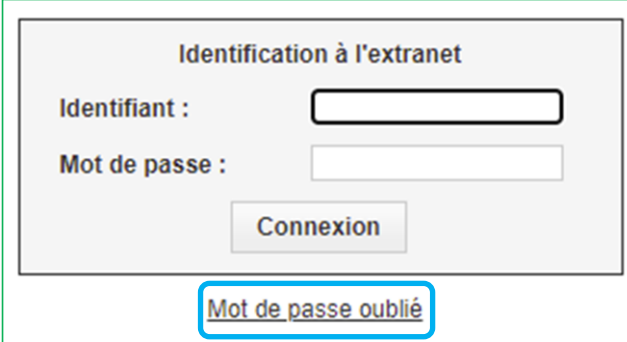
Cordialement.

5. Accéder à votre dossier

Introduisez l'identifiant qui se trouve dans le mail que vous avez reçu.

Le mot de passe est celui que vous venez de choisir.

Vous avez oublié votre mot de passe, cliquez sur le lien « Mot de passe oublié » et suivez la procédure renseignée à l'écran.



The screenshot shows a login interface with a light gray background. At the top, the title "Identification à l'extranet" is centered. Below it, there are two labels: "Identifiant :" followed by a text input field, and "Mot de passe :" followed by a password input field. Below the password field is a button labeled "Connexion". At the bottom of the form, there is a link labeled "Mot de passe oublié" which is underlined and highlighted with a blue border.

Manuel d'utilisation de l'e-BIJ
Bénéficiaire individuel qui dépose un projet seul ou en groupe

6. Votre dossier



Accueil

Aide

Si vous éprouvez des difficultés pour remplir le formulaire du projet, téléphonez au 02/210.52.22

Mon profil

Toutes vos informations personnelles:
Identité / Contact: adresse, tél & mail/ Formations / Coordonnées bancaires / Documents d'inscription / Identifiant et mot de passe

Espace où vous pouvez sélectionner le programme de mobilité auquel vous avez accès sur base de vos information personnelles (âge, statut, domicile):
dépôt d'un projet individuel ou d'un projet de groupe

Déposer un projet

Une fois le formulaire enregistré, vous pouvez continuer à y ajouter des informations.
Vous n'êtes pas obligé de soumettre directement votre projet.
Nous voyons votre projet comme "En cours de rédaction"
Nous vous informons du nombre de jours restant avant la date limite de dépôt.

Suivi de mes projets

Espace où suivre le traitement administratif et financier du projet déposé.
Vous y voyez toutes les dates clés.
Votre projet terminé, vous pouvez encore le voir ainsi que tous les projets que vous aurez déjà réalisés grâce à notre soutien.

Mon profil :

Vous y retrouvez toutes les informations encodées pour créer votre dossier.

Vous devez mettre à jour toute modification de votre situation personnelle :
adresse, statut, numéros de téléphone, adresse mail.

Ces informations sont très importantes pour la bonne utilisation de notre programme informatique
tant par vous que par nous.



► Identité

► Contact

► Formations et informations

► Mes documents

► Droit et codes d'accès

N'oubliez pas de cliquer sur le bouton **«Enregistrer»** avant de quitter l'e-BIJ

Dans la zone **Mes document**, vous pouvez insérer les documents qui étaient indisponibles au moment de votre inscription.

Pour pouvoir commencer à rédiger votre projet ou pour déposer un projet vous devez
obligatoirement avoir chargé votre CV et les images recto/verso de votre carte d'identité ou le
certificat de résidence (si vous n'êtes pas de nationalité belge)

Manuel d'utilisation de l'e-BIJ

Bénéficiaire individuel qui dépose un projet seul ou en groupe

Identité

Contact

Formations et informations

Mes documents

Liste des documents

Afficher 10 lignes par page

Nom	Votre document
CV	cv.docx
Photocopie de la carte d'identité	carte-d-identite_recto_verso.docx

Affichage de la ligne 1 à 2 sur 2

Droit et codes d'accès

9

Déposer un projet

Vous pouvez déposer soit un projet à titre individuel ou soit un projet au nom d'un groupe (pour un groupe informel)

Vous ne pouvez pas déposer deux projets en même temps

Accueil | Mon profil | Déposer un projet | Suivi de mes projets | Bibliothèque | Déconnexion HERMAND Laurence

Déposer un projet

Vous avez 21 ans et votre statut est travailleur.

Voici les programmes auxquels vous pouvez postuler:

Projet individuel | Projet de groupe

☐ Tremplin Jeunes

☐ Québec

☐ Bel J'

☐ Artichok

☐ Entrechok

Date de réalisation :

du : *

au : *

Valider

Vous pouvez commencer à rédiger un projet sans être obligé de le déposer immédiatement.

N'oubliez d'enregistrer votre travail avant de sortir du formulaire d'encodage des informations.

Vous le retrouvez dans cette zone et vous serez informé de nombre de jours restant avant la date limite de dépôt.

Suivi de mes projets

Dans cette onglet vous retrouverez vos projets

- en cours de rédaction
- déposés
- sélectionnés et donc en cours de réalisation
- non sélectionnés
- clôturés

Bénéficiaire individuel qui dépose un projet seul ou en groupe

Vous ne pouvez déposer et suivre qu'un seul projet à la fois par programme.

Vous pourrez selon les programmes de mobilité, déposer deux projets par année civile ou par programme

Bibliothèque

Cet onglet vous permet d'accéder à tous les projets qui ont été financés par le BIJ quel que soit le programme.

Vous pouvez faire une recherche par thématique, par pays ou par programme de mobilité.

Si vous faites une recherche par pays, seuls s'affichent les pays dans lesquels un projet clôturé s'est déroulé.

10

Bibliothèque

CRITÈRES DE RECHERCHES

Trier par :

☐ Thématique
 ☐ Pays

Programmes :

☐ Bel J'
 ☐ Artichok
 ☐ Tremplin Langues
 ☐ Tremplin Job
 ☐ Tremplin +
 ☐ Tremplin Job Québec
 ☐ Québec - Rencontres et Partenariats
 ☐ Axes Sud - Rencontre de jeunes
 ☐ Entrechock - Rencontre/Salon/Formation

Afficher les résultats

Seuls les projets déposés, sélectionnés et clôturés s'y trouvent.

Vous pouvez soit :

- sélectionner une thématique générale
- soit une des thématiques spécifiques à un programme
- soit un des pays dans lesquels un projet s'est déjà déroulé (tous les pays du monde ne s'affichent pas)
- soit les projets d'un programme

Une fois la sélection d'un des critère de recherche faite, cliquez sur afficher les résultats

Manuel d'utilisation de l'e-BIJ

Bénéficiaire individuel qui dépose un projet seul ou en groupe

FILTRE LES RÉSULTATS

Par numéro de convention :

▼ Résumés de projet

ARTI-2021-165 - Au delà de la Cumbia - 26/09/2021 au 03/10/2021
Je suis bien conscient que si je suis sélectionné, je suis responsable de toutes les démarches nécessaires pour être en ordre avec la législation du pays d'accueil choisi : l'obtention d'un visa, d'un permis de travail et/ou de vaccins si nécessaire, avoir une assurance pour la durée de mon projet. Je suis aussi responsable des démarches pour régulariser mon statut avant mon départ (demandeur d'emploi, en stage d'attente,...).

ARTI-2021-164 - Nous ne cherchons que la gloire - 16/07/2022 au 25/07/2022
Je suis bien conscient que si je suis sélectionné, je suis responsable de toutes les démarches nécessaires pour être en ordre avec la législation du pays d'accueil choisi : l'obtention d'un visa, d'un permis de travail et/ou de vaccins si nécessaire, avoir une assurance pour la durée de mon projet. Je suis aussi responsable des démarches pour régulariser mon statut avant mon départ (demandeur d'emploi, en stage d'attente,...).

ARTI-2021-163 - Festival de lecture scénique / Les rencontres dramaturgiques de Kinshasa - 10/09/2021 au 03/10/2021
Je suis bien conscient que si je suis sélectionné, je suis responsable de toutes les démarches nécessaires pour être en ordre avec la législation du pays d'accueil choisi : l'obtention d'un visa, d'un permis de travail et/ou de vaccins si nécessaire, avoir une assurance pour la durée de mon projet. Je suis aussi responsable des démarches pour régulariser mon statut avant mon départ (demandeur d'emploi, en stage d'attente,...).

ARTI-2021-157 - Form'Ars Musica - 01/12/2021 au 31/03/2022
Je suis bien conscient que si je suis sélectionné, je suis responsable de toutes les démarches nécessaires pour être en ordre avec la législation du pays d'accueil choisi : l'obtention d'un visa, d'un permis de travail et/ou de vaccins si nécessaire, avoir une assurance pour la durée de mon projet. Je suis aussi responsable des démarches pour régulariser mon statut avant mon départ (demandeur d'emploi, en stage d'attente,...).

ARTI-2020-146 - Maison - 01/02/2021 au 28/02/2021
test

ARTI-2020-144 - Violoncelle au pays du soleil - 04/01/2021 au 31/01/2021
Je suis bien conscient que si je suis sélectionné, je suis responsable de toutes les démarches nécessaires pour être en ordre avec la législation du pays d'accueil choisi : l'obtention d'un visa, d'un permis de travail et/ou de vaccins si nécessaire, avoir une assurance pour la durée de mon projet. Je suis aussi responsable des démarches pour régulariser mon statut avant mon départ (demandeur d'emploi, en stage d'attente,...).

ARTI-2020-141 - GENESIS - 21/09/2020 au 30/09/2020
Dans le cadre de mon projet théâtral/documentaire, j'aimerais interviewer des personnes homosexuelles habitant dans des pays arabo-musulmans. Pour cela, j'ai contacté les associations Shams en Tunisie, Aswat au Maroc.

ARTI-2017-020 - Funambule - 10/07/2017 au 23/07/2017
BLABLBA

► Répertoire des organisations d'accueil

► Evaluation des bénéficiaires

► Les bons tuyaux

11

Repérez et notez les numéros des résumés de projet qui vous intéressent pour en afficher la fiche complète. Par exemple : **ARTI-2021-165**

Pour ce faire cliquez sur la liste déroulante «Toutes les conventions » et sélectionnez le numéro du projet qui vous intéresse.

Ensuite cliquez sur le bouton **Afficher les résultats**

FILTRE LES RÉSULTATS

Par numéro de convention :

▼ Résumés de projet

ARTI-2021-165 - Au delà de la Cumbia - 26/09/2021 au 03/10/2021
Je suis bien conscient que si je suis sélectionné, je suis responsable de toutes les démarches nécessaires pour être en ordre avec la législation du pays d'accueil choisi : l'obtention d'un visa, d'un permis de travail et/ou de vaccins si nécessaire, avoir une assurance pour la durée de mon projet. Je suis aussi responsable des démarches pour régulariser mon statut avant mon départ (demandeur d'emploi, en stage d'attente,...).

ARTI-2021-164 - Nous ne cherchons que la gloire - 16/07/2022 au 25/07/2022
Je suis bien conscient que si je suis sélectionné, je suis responsable de toutes les démarches nécessaires pour être en ordre avec la législation du pays d'accueil choisi : l'obtention d'un visa, d'un permis de travail et/ou de vaccins si nécessaire, avoir une assurance pour la durée de mon projet. Je suis aussi responsable des démarches pour régulariser mon statut avant mon départ (demandeur d'emploi, en stage d'attente,...).

Vous pouvez ensuite découvrir chaque bloc d'informations.

FILTRE LES RÉSULTATS

Par numéro de convention :

▼ Résumés de projet

ARTI-2021-165 - Au delà de la Cumbia - 26/09/2021 au 03/10/2021
Je suis bien conscient que si je suis sélectionné, je suis responsable de toutes les démarches nécessaires pour être en ordre avec la législation du pays d'accueil choisi : l'obtention d'un visa, d'un permis de travail et/ou de vaccins si nécessaire, avoir une assurance pour la durée de mon projet. Je suis aussi responsable des démarches pour régulariser mon statut avant mon départ (demandeur d'emploi, en stage d'attente,...).

► Répertoire des organisations d'accueil

► Evaluation des bénéficiaires

► Les bons tuyaux

Bénéficiaire individuel qui dépose un projet seul ou en groupe

Vous souhaitez des informations sur un autre projet dans votre liste ?

Recliquez sur la liste déroulante, sélectionnez-le et cliquez à nouveau sur le bouton **Afficher les résultats**.

Vous souhaitez voir les les projets d'un autre programme ?

Cliquez sur le bouton **Retour** pour revenir au formulaire avec tous les critères de recherche.

Manuel d'utilisation de l'e-BIJ
Bénéficiaire individuel qui dépose un projet seul ou en groupe

Déposer un projet à titre individuel
ou un projet au nom d'un groupe

7. Rédiger et déposer un projet individuel ou de groupe

a. Choisir le type de projet

Projet individuel	Projet de groupe
<div><h3>Déposer un projet</h3><p>Vous avez 21 ans et votre statut est demandeur d'emploi. Voici les programmes auxquels vous pouvez postuler:</p><div>Projet individuel Projet de groupe</div><ul style="list-style-type: none"><input type="radio"/> Tremplin Jeunes<input type="radio"/> Québec<input type="radio"/> Bel J'<input type="radio"/> Artichok<input type="radio"/> Entrechok - Rencontre/Salon/Formation<p>Date de réalisation :</p><p>du : <input type="text"/></p><p>au : <input type="text"/></p><p>Valider</p></div>	<div><h3>Déposer un projet</h3><p>Vous avez 21 ans et votre statut est demandeur d'emploi. Voici les programmes auxquels vous pouvez postuler:</p><div>Projet individuel Projet de groupe</div><p><i>Veillez cliquer sur le bouton "gestion de votre groupe" pour créer la fiche des participants au projet</i></p><p>Gestion de votre groupe</p><p><i>Veillez sélectionner les participants de votre groupe que vous désirez ajouter à votre projet. *</i></p><div><input type="text" value="RIVET Nathalie"/></div><p>Annuler Valider ces participants</p></div>

13

S'il vous souhaitez déposer un **projet individuel**, vous pouvez sélectionner un des programmes qui s'affiche à l'écran.

Selon le programme sélectionné et en fonction de votre statut, vous verrez une liste déroulante avec les sous-programmes lié à ce programme.

Vous sélectionnez dans la liste le programme dans lequel vous souhaitez déposer un projet.

En fonction de votre âge et de votre statut vous pourrez accéder ou non à l'ensemble de nos programmes et sous programmes.

Si le programme dans lequel vous souhaitez déposer un projet ne figure pas dans liste à l'écran, vous pouvez prendre contact avec un membre de notre équipe, en cliquant sur le lien ci-dessous :

www.lebij.be/lequipe-du-bij-e-bij/

Si vous souhaitez déposer un **projet de groupe**, vous devez commencer par constituer votre groupe en cliquant sur le bouton « **Gestion de votre groupe** » (Cf. Page 21)

Bénéficiaire individuel qui dépose un projet seul ou en groupe

Déposer un projet individuel

1. Sélectionnez un programme de mobilité

Déposer un projet

Vous avez 21 ans et votre statut est demandeur d'emploi.
Voici les programmes auxquels vous pouvez postuler:

Projet individuel | **Projet de groupe**

☐ Tremplin Jeunes
☐ Québec
☐ Bel J'
☒ Artichok
☐ Entrechok - Rencontre/Salon/Formation

- Vous avez entre 20 et 35 ans
- Vous êtes un francophone résidant, depuis minimum 2 ans, en Wallonie ou à Bruxelles
- Vous êtes seul
- Vous avez terminé votre cursus artistique et êtes diplômé (vous n'avez plus le statut d'étudiant)
- Vous êtes un artiste en voie de professionnalisation (pas encore reconnu comme professionnel par le secteur)
- N.B.: Pour les artistes professionnels vous pouvez contacter [le service culturel de Wallonie-Bruxelles International](#).

Date de réalisation :

du :

au :

Vérifiez que votre projet correspond bien à nos attentes générales avant de poursuivre en lisant le **texte encadré**

2. Introduisez et validez les dates auxquelles se déroulent votre projet

Faites attention au nombre minimum de mois entre la date limite de dépôt (du projet) et la date de début de votre projet.

Programme	Date de dépôt	Début du projet à partir de la date de dépôt
Artichok	Le 1 ^{er} du mois	Date de dépôt + 2 mois
Bel'J Volontariat	Le 1 ^{er} du mois	Date de dépôt + 2 mois
Entrechok	Le 1 ^{er} du mois	Date de dépôt + 2 mois
Québec Rencontres & Partenariats	1 ^{er} février	Date de dépôt + 3 mois = 1 ^{er} mai
	1 ^{er} avril	Date de dépôt + 3 mois = 1 ^{er} juillet
	1 ^{er} juin	Date de dépôt + 3 mois = 1 ^{er} septembre
	1 ^{er} septembre	Date de dépôt + 3 mois = 1 ^{er} décembre
	1 ^{er} novembre	Date de dépôt + 3 mois = 1 ^{er} février
Tremplin Job Québec	Le 1 ^{er} du mois	Date de dépôt + 5 mois
Tremplin Job	Le 1 ^{er} du mois	Date de dépôt + 1 mois
Tremplin +	Le 1 ^{er} du mois	Date de dépôt + 1 mois
Tremplin Langues	Le 1 ^{er} du mois	Date de dépôt + 1 mois

Bénéficiaire individuel qui dépose un projet seul ou en groupe

Dates refusées

Date de réalisation :

du : * 14/10/2021

au : * 30/11/2021

Erreur

Enregistrement impossible. Le délais de 1 mois n'est pas respecté entre la date de départ et la date limite de dépôt.

Veuillez contacter le BIJ par téléphone au + 32 2 219 09 06 ou-bien par email : bij@cfwb.be

Dates acceptées

Date de réalisation :

du : * 01/12/2021

au : * 16/12/2021

Le système vous donne accès au formulaire d'encodage des informations concernant votre projet

Vous pourrez encore modifier les dates de votre projet une fois que vous serez dans le formulaire vous permettant de rédiger votre projet : onglet **5. Votre projet** (cf. Page 16 Rédiger votre projet)

Manuel d'utilisation de l'e-BIJ
Bénéficiaire individuel qui dépose un projet seul ou en groupe

3. Rédigez votre projet

Vous avez accès au formulaire d'encodage de votre projet individuel.

Vous pouvez rester connecté 24h avant que notre système vous déconnecte automatiquement

Vous devez compléter les 8 onglets.

Pour passer d'un onglet à l'autre, il suffit de cliquer sur l'onglet de votre choix.

Les **astérisques rouge** sont des champs obligatoires

Vous devez absolument enregistrer votre projet :

- avant de vous déconnecter
- avant de fermer la fenêtre de votre navigateur

16

The screenshot shows the 'Déposer un projet' form for a user named Nathalie RIWET. The form is divided into two main sections: a left sidebar with 8 tabs (1. Identité, 2. Résumé, 3. Présentation du projet, 4. Objectifs et préparation, 5. Votre projet, 6. Retombées, 7. Informations complémentaires, 8. Documents à joindre) and a main content area. The '1. Identité' tab is selected. The main content area contains a form with the following fields: 'Votre projet est déposé pour :' (radio buttons for Festival, Formation, Creation/Residence, or Artists), 'Identité' (Nom et prénom: Madame RIWET Nathalie, Date de naissance: 01/01/2000, Age: 21 ans, Nationalité: BELGIQUE, Sexe: Femme, Statut: Demandeur d'emploi, Adresse: Rues des Coquelicots, 12, Code Postal: 1410, Localité: WATERLOO, Province: Brabant wallon, Tél: 022380127, E-mail: nr@w.be), 'Formation' (Dernier diplôme obtenu: Primaire, Etudes en cours: Secondaire, Etude(s) artistique(s): *), and 'Coordonnées bancaires' (Titulaire du compte: *, Adresse: *). There are buttons for 'Annuler les modifications apportées' and 'Enregistrer votre formulaire'. A disclaimer is at the bottom left.

Vous n'êtes pas obligé de compléter et de soumettre immédiatement votre projet

Une fois enregistré, vous le retrouvez dans la zone **Déposer un projet**

The screenshot shows the navigation bar with the 'Déposer un projet' button highlighted. Below the navigation bar, there is a box titled 'Déposer un projet' containing a table with the following data: Programme: Artichok, Dernier enregistrement: 14/10/2021, Délais avant la date limite de dépôt: Il vous reste 17 jour(s). There are also icons for a document and a red X.

Bénéficiaire individuel qui dépose un projet seul ou en groupe

Nous sommes informés que votre projet est en cours de rédaction.

Un de nos chargé de projet est susceptible de prendre contact avec vous directement pour vous proposer de l'aide.

Bénéficiaire individuel qui dépose un projet seul ou en groupe

4. Soumettez votre projet

☒ Je suis bien conscient que je suis responsable de toutes les démarches nécessaires pour être en ordre avec la législation du pays d'accueil choisi : l'obtention d'un visa, d'un permis de travail et/ou de vaccins si nécessaire, avoir une assurance pour la durée de mon projet. Je suis aussi responsable des démarches pour régulariser mon statut avant mon départ (demandeur d'emploi, en stage d'attente,...).

 Soumettre votre projet

En cliquant sur la case à cocher en regard du texte, le bouton de soumission de votre projet apparaît.

Si vous soumettez votre projet et que des champs obligatoires sont manquants, vous en êtes informé.

Vous devez cliquer sur chaque onglet pour situer où se trouvent les zones manquantes.

Nom du programme: Artichok

1. Identité
2. **Résumé**
3. Présentation du projet
4. Objectifs et préparation
5. Votre projet
6. Retombées
7. Informations complémentaires
8. Documents à joindre

2. Résumé du projet que vous allez réaliser (maximum 10 lignes)

Résumé : *

Champ obligatoire

Annuler les modifications apportées
Enregistrer votre formulaire

Attention veuillez vérifier votre saisie
Des champs obligatoires sont manquants, veuillez vérifier tous les onglets
Fermer

Pour pouvoir soumettre votre projet,

Les documents à joindre seront au format PDF.

8. Documents à joindre à votre dossier (format PDF uniquement)

Afficher 10 lignes par page

Nom

CV complet (Groupe: un pour chaque participant)

cv.docx

Lettre d'invitation

lettre-d-invitation.docx

Affichage de la ligne 1 à 2 sur 2

Une fois que toutes les zones auront été complétées et que tous les documents seront joints vous pourrez enfin soumettre votre projet.

Vous recevrez un e-mail automatique vous informant de la réception de votre projet ainsi que des coordonnées complète du chargé de projet qui sera en charge du suivi

Dès que votre projet est soumis l'écran « **Suivi de mes projets** » s'affiche et vous y retrouvez votre projet (Cf. 9. Suivre l'état d'avancement de l'examen de votre projet.)

Bénéficiaire individuel qui dépose un projet seul ou en groupe

Déposer un projet de groupe (pas au nom d'une structure)

1. Constituer votre groupe

Pour voir les programmes dans leVous devez d'abord constituer votre groupe en cliquant sur le bouton «**Gestion de votre groupe**»

Déposer un projet

Vous avez 30 ans et votre statut est demandeur d'emploi.
Voici les programmes auxquels vous pouvez postuler:

Projet individuel

Projet de groupe

Veuillez cliquer sur le bouton "gestion de votre groupe" pour créer la fiche des participants au projet

★ Gestion de votre groupe

Veuillez sélectionner les participants de votre groupe que vous désirez ajouter à votre projet : *

☒ KOLLAWSKI Stanley

Annuler

Valider ces participants

Vous faites partie du groupe donc votre nom apparaît déjà.

Cliquer sur le bouton «**Ajouter un participant**»

Gestion des participants de votre groupe

Liste des participants

+ Ajouter un participant

Retour au formulaire de création de projet de groupe

Afficher 10 lignes par page

Nom	Age	Statut
Aucun participant...		

Vous devez compléter la fiche signalétique de chacun des membres constituant votre groupe.

Ajout d'un nouveau participant

1. Identité
2. Coordonnées
3. Formations
4. Pièces à joindre

Identité

Civilité : * Madame

Nom : *

Prénom : *

Date de naissance : *

Nationalité : * BELGIQUE

Statut : * Choisir...

Manuel d'utilisation de l'e-BIJ
Bénéficiaire individuel qui dépose un projet seul ou en groupe

1. Identité	Coordonnées
2. Coordonnées	Adresse (rue, n°, boîte) : *
3. Formations	Code Postal : *
4. Pièces à joindre	Commune : *
	Province : *
	Tél : *
	E-mail : *

1. Identité	Formations
2. Coordonnées	Dernier diplôme obtenu : *
3. Formations	Etudes en cours : *
4. Pièces à joindre	

1. Identité	Liste des documents à joindre
2. Coordonnées	Liste des documents
3. Formations	Afficher 10 lignes par page
4. Pièces à joindre	

Nom	Votre document
CV	Charger votre document
Photocopie de la carte d'identité	Charger votre document

Affichage de la ligne 1 à 2 sur 2

Si la **fiche** de la personne dont vous renseignez les informations est **incomplète**, vous pouvez néanmoins déjà enregistrer les données encodées.

Le bonhomme comportera une **croix rouge**

Liste des participants

+ Ajouter un participant

Retour au formulaire de création de projet de groupe

Afficher 10 lignes par page

Nom	Age	Statut
Madame FRANKLIN Aretha	21	Étudiant

Affichage de la ligne 1 à 1 sur 1

Vous devrez compléter les informations manquantes, pour ce faire vous cliquez sur le crayon à coté du bonhomme avec une croix rouge.

Modification d'un participant

1. Identité	Coordonnées
2. Coordonnées	Adresse (rue, n°, boîte) : *
3. Formations	Code Postal : *
4. Pièces à joindre	Commune : *
	Province : *
	Tél : *
	E-mail : *

Annuler Enregistrer Soumettre

Bénéficiaire individuel qui dépose un projet seul ou en groupe

Une fois la fiche complète, vous pouvez cliquer sur le bouton Enregistrer et puis Soumettre.

Le **bonhomme** est **vert**, cela signifie que le participant peut faire partie du groupe.

En fonction de votre âge vous pouvez ou non faire partie du groupe, cela varie selon les programmes

Voici le tableau de nombre minimum de participants constitutifs d'un groupe selon les programmes.

Programme	Nombre minimum	Nombre maximum
Artichok	1	Pas de maximum
Axes Sud	4	10
Bel'J	4	50
Echanges de Jeunes		
Entrechok	1	3
Québec Rencontres & Partenariats	1	10

Vous devez sélectionner les participants en cochant chacune des cases puis cliquer sur le bouton **Valider les participants**

!!! ATTENTION !!!

Chacun des participants du groupe n'a pas accès à son profil personnel dans l'e-BIJ. Il ne peut donc pas déposer un projet tant que le projet auquel il participe n'est pas totalement clôturé.

Chacun des membres du groupe recevra un courriel avec son identifiant et un lien pour choisir un mot de passe personnel dès l'instant où le solde de la subvention aura été versé au bénéficiaire en charge de votre groupe.

Bénéficiaire individuel qui dépose un projet seul ou en groupe**2. Sélectionner un programme de mobilité**

Vous avez 30 ans et votre statut est demandeur d'emploi.
Voici les programmes auxquels vous pouvez postuler:

Projet individuel **Projet de groupe**

☒ Axes Sud Axes Sud - Rencontre de jeunes

☐ Québec

☐ Artichok

☐ Entrechok - Rencontre/Salon/Formation

- Vous êtes un groupe de **minimum 4 jeunes de FWB** (maximum 10 jeunes finançables)
- Vous avez un **groupe partenaire** clairement identifié et similaire au vôtre
- Vous avez entre **18 et 35 ans** (possibilité pour les 16-17 ans si un accompagnement par des personnes majeures est assuré)
- Vous êtes francophones résidant, depuis minimum 2 ans, en Wallonie ou à Bruxelles

Date de dépôt du projet **Période de réalisation du projet**

- 1er novembre** entre le 1er janvier et le 31 août de l'année suivante
- 1er janvier** entre le 1er avril et le 31 décembre de la même année
- 1er mars** entre le 1er juillet et le 31 décembre de la même année

Vous serez informé.es de la **décision du Comité de sélection au plus tard 6 semaines après la date de dépôt**

Date de réalisation :

du : * 01/01/2022

au : * 31/01/2022

Annuler **Valider**

3. Introduisez et validez les dates auxquelles se déroulent votre projet

Faites attention au nombre minimum de mois entre la date limite de dépôt (du projet) et la date de début de votre projet.

Programme	Date de dépôt	Début du projet à partir de la date de dépôt
Artichok	Le 1 ^{er} du mois	Date de dépôt + 2 mois
Axes Sud	1 ^{er} janvier 1 ^{er} mars 1 ^{er} novembre	Date de dépôt + 3 mois = 1 ^{er} avril Date de dépôt + 3 mois = 1 ^{er} juin Date de dépôt + 3 mois = 1 ^{er} février
Bel'J Echanges de Jeunes	Le 1 ^{er} du mois	Date de dépôt + 2 mois
Entrechok	Le 1 ^{er} du mois	Date de dépôt + 2 mois
Québec Rencontres & Partenariats	1 ^{er} février 1 ^{er} avril 1 ^{er} juin 1 ^{er} septembre 1 ^{er} novembre	Date de dépôt + 3 mois = 1 ^{er} mai Date de dépôt + 3 mois = 1 ^{er} juillet Date de dépôt + 3 mois = 1 ^{er} septembre Date de dépôt + 3 mois = 1 ^{er} décembre Date de dépôt + 3 mois = 1 ^{er} février

Dates refusées

Date de réalisation :

du : * 14/10/2021

au : * 30/11/2021

Erreur

Enregistrement impossible. Le délais de 1 mois n'est pas respecté entre la date de départ et la date limite de dépôt.

Veuillez contacter le BIJ par téléphone au + 32 2 219 09 06 ou-bien par email : bij@cfwb.be

Manuel d'utilisation de l'e-BIJ
Bénéficiaire individuel qui dépose un projet seul ou en groupe

<p>Dates acceptées</p> <p>Date de réalisation :</p> <p>du : * 01/12/2021</p> <p>au : * 16/12/2021</p>	
--	--

Après avoir choisi le programme de mobilité et encodé les dates du projet, le système récapitule les éléments principaux du projet que vous allez renseigner et vous demande de « **Valider ce choix** ».

Déposer un projet

Vous avez 30 ans et votre statut est demandeur d'emploi.

Voici les programmes auxquels vous pouvez postuler:

Projet individuel

Projet de groupe

Récapitulatif

Vous avez sélectionné le programme **Axes Sud - Axes Sud - Rencontre de jeunes.**

Voici la liste des participants éligibles:

- Monsieur KOLLAWSKI Stanley
- Madame FRANKLIN Aretha
- Madame FEUILLERE Edwige
- Monsieur BENSON Georges

Retour

Valider ce choix

4. Rédiger votre projet

Vous avez accès au formulaire d'encodage du projet du groupe de votre structure

Vous pouvez rester connecté 24h avant que notre système vous déconnecte automatiquement

Vous devez compléter les 10 onglets.

Pour passer d'un onglet à l'autre, il suffit de cliquer sur celui de votre choix.

Les **astérisques rouge** sont des champs obligatoires :

Titre du projet : *

Vous devez absolument enregistrer votre projet :

- avant de vous déconnecter
- avant de fermer la fenêtre de votre navigateur

Accueil | Mon profil | Déposer un projet | Suivi de mes projets | Bibliothèque | Déconnexion AVCADDO Maryline

Nom du programme: Axes Sud - Rencontre de jeunes

1. Votre projet

Est déposé pour un : ☐ Envoi de jeunes de Fédération Wallonie-Bruxelles (FWB) en Afrique ☐ Accueil de jeunes africains

Titre du projet : *

Date de réalisation : du : * 01/01/2022 au : * 31/01/2022

Lieu où se déroulera la rencontre : *

Pays : * Choisir...

Emplacement, quartier, village (s'il y a lieu):

Ville : *

Sélectionnez votre/vos thématique(s) : *

- ☐ Agriculture et vie rurale
- ☐ Architecture et patrimoine
- ☐ Art et culture
- ☐ Artisanat
- ☐ Citoyenneté
- ☐ Communications et relations publiques
- ☐ Droit et justice
- ☐ Economie
- ☐ Education et formation
- ☐ Entrepreneuriat
- ☐ Environnement et développement durable
- ☐ Sciences, technologie et numérique
- ☐ Services sociaux et soins de santé
- ☐ Tourisme, sport et loisirs

Annuler Enregistrer

Pour pouvoir soumettre votre projet, marquez votre accord avec le texte en cliquant sur la case à cocher

☐ Je suis bien conscient que si je suis sélectionné, je suis responsable de toutes les démarches nécessaires pour être en ordre avec la législation du pays d'accueil choisi : l'obtention d'un visa, d'un permis de travail et/ou de vaccins si nécessaire, avoir une assurance pour la durée de mon projet. Je suis aussi responsable des démarches pour régulariser mon statut avant mon départ (demandeur d'emploi, en stage d'attente,...).

Vous n'êtes pas obligé de compléter et/ou de soumettre immédiatement votre projet



Une fois que vous l'avez enregistré, vous le retrouvez dans la zone **Déposer un projet**

Accueil | Mon profil | Déposer un projet | Suivi de mes projets | Bibliothèque | Déconnexion AVCADDO Maryline

Bénéficiaire individuel qui dépose un projet seul ou en groupe

Nous sommes également informés que votre projet est en cours de rédaction.


Déposer un projet

Programme	Dernier enregistrement	Délais avant la date limite de dépôt		
Axes Sud - Rencontre de jeunes	21/10/2021	Il vous reste 11 jour(s)		

Un de nos chargé de projet est susceptible de prendre contact avec vous directement pour vous proposer de l'aide

Le délais restant avant la date limite de dépôt est mis à jour automatiquement

Déposer un projet

Programme	Dernier enregistrement	Délais avant la date limite de dépôt		
Axes Sud - Rencontre de jeunes	21/10/2021	Il vous reste 3 jour(s)		

La **date limite de dépôt** varie fonction des programmes.

La **date de début du projet** dépend de la date de limite du dépôt

Programme	Date de dépôt	Début du projet à partir de la date de dépôt
Artichok	Le 1 ^{er} du mois	Date de dépôt + 2 mois
Axes Sud	1 ^{er} janvier	Date de dépôt + 3 mois = 1 ^{er} avril
	1 ^{er} mars	Date de dépôt + 3 mois = 1 ^{er} juin
	1 ^{er} novembre	Date de dépôt + 3 mois = 1 ^{er} février
Bel'J Echanges de Jeunes	Le 1 ^{er} du mois	Date de dépôt + 2 mois
Entrechok	Le 1 ^{er} du mois	Date de dépôt + 2 mois
Québec Rencontres & Partenariats	1 ^{er} février	Date de dépôt + 3 mois = 1 ^{er} mai
	1 ^{er} avril	Date de dépôt + 3 mois = 1 ^{er} juillet
	1 ^{er} juin	Date de dépôt + 3 mois = 1 ^{er} septembre
	1 ^{er} septembre	Date de dépôt + 3 mois = 1 ^{er} décembre
	1 ^{er} novembre	Date de dépôt + 3 mois = 1 ^{er} février

Bénéficiaire individuel qui dépose un projet seul ou en groupe

Dans l'**onglet 2. Identification du demandeur** vous pouvez retrouver et compléter la liste des participants de votre groupe

Vous pouvez également ajouter des participants non éligibles (non finançables)

Liste des participants à la rencontre
(en cas de désistement et/ou d'ajout d'un nouveau participant, merci de prévenir la personne du BIJ en charge de votre projet)

Afficher 10 ▼ lignes par page

Participant	
Madame JONES Tara	
Monsieur ROBERT Gilles	
Madame NIN Anaïs	
Madame MARTINI Daniella	

Affichage de la ligne 1 à 4 sur 4

Gérer les participants

Liste des participants supplémentaires ou non éligibles ⓘ

26

Vous pouvez **modifier** la composition de votre groupe en cliquant sur le bouton «**Gérer les participants**»

Liste des participants de votre groupe éligible à ce projet

Afficher 10 ▼ lignes par page

Participant	
<input checked="" type="checkbox"/> Madame JONES Tara	
<input checked="" type="checkbox"/> Monsieur ROBERT Gilles	
<input checked="" type="checkbox"/> Madame NIN Anaïs	
<input checked="" type="checkbox"/> Madame MARTINI Daniella	
<input type="checkbox"/> Madame PETIT Coline	

Gestion du groupe Enregistrer Fermer

Cliquez sur « **Gestion du groupe** »

Cliquez sur le crayon à droite de Madame PETIT Coline pour compléter sa fiche

Bénéficiaire individuel qui dépose un projet seul ou en groupe

Vous voulez ajouter un participant ?

Cliquez sur le bouton « + Ajouter un participant »

Gestion des participants de votre groupe

Liste des participants

+ Ajouter un participant
Retour au formulaire de création de projet de groupe

Afficher 10 lignes par page

Nom	Age	Statut		
Madame JONES Tara	21	Travailleur		
Monsieur ROBERT Gilles	21	Demandeur d'emploi		
Madame NIN Anaïs	21	Travailleur		
Madame MARTINI Daniella	21	Étudiant		
Madame PETIT Coline	21	Demandeur d'emploi		

Affichage de la ligne 1 à 5 sur 5

Dans l'onglet **2. Identification du demandeur** vous devrez compléter les informations bancaires

Coordonnées bancaires du responsable et/ou de votre association pour le versement de la subvention si elle est acceptée

Titulaire du compte : *

Adresse : *

Code Postal : *

Ville : *

Domiciliation bancaire

Nom de la banque : *

Identifiant international de compte bancaire IBAN

IBAN : *

Code BIC : *

Bénéficiaire individuel qui dépose un projet seul ou en groupe

Dans l'onglet **3. Identification du ou des partenaires** vous devrez renseigner les participants de votre partenaire.

Liste des participants du partenaire

Afficher 10 ▼ lignes par page

Sexe	Nom	Prénom	Date de naissance	
Choisir... ▼	<input type="text"/>	<input type="text"/>	<input type="text"/>	✕
Choisir... ▼	<input type="text"/>	<input type="text"/>	<input type="text"/>	✕
Choisir... ▼	<input type="text"/>	<input type="text"/>	<input type="text"/>	✕
Choisir... ▼	<input type="text"/>	<input type="text"/>	<input type="text"/>	✕
Choisir... ▼	<input type="text"/>	<input type="text"/>	<input type="text"/>	✕

Affichage de la ligne 1 à 5 sur 5

Ajouter une ligne

Par défaut il y a le même nombre de participants chez votre partenaire que dans votre groupe.

Si votre partenaire a **moins de participants que vous** ou s'il n'a **pas de participants**, vous renseignerez les participants en trop dans le tableau de la manière suivante :

Sexe : M ou F, c'est sans importance
 Nom : indiquer **Sans objet**
 Prénom : indiquer **Sans objet**
 Date de naissance : indiquer 01/01/2000

Si votre partenaire a **plus de participants que vous**, vous renseignerez ses participants supplémentaires en rajoutant une ligne, en cliquant sur la bouton «Ajouter une ligne»

Rajouter d'autres partenaires

Vous pourrez également y rajouter vos autres partenaires

Partenaires secondaires

Afficher 10 ▼ lignes par page

Nom	Responsable
Aucun résultat...	

Si vous avez d'autres partenaires, veuillez cliquer sur ce bouton pour les ajouter.

Ajouter un partenaire

Manuel d'utilisation de l'e-BIJ
Bénéficiaire individuel qui dépose un projet seul ou en groupe

Création d'un nouveau partenaire

Type de groupe : *

Nom : *

Adresse : *

Code postal :

Ville : *

Pays : *

Tél :

E-mail :

Site web :

Personne responsable du projet (personne de contact)

Civilité :

Nom : *

Prénom : *

Email :

Tél. :

Liste des participants du partenaire

Afficher 10 lignes par page

Sexe	Nom	Prénom	Date de naissance
Choisir...			
Choisir...			
Choisir...			
Choisir...			
Choisir...			

Affichage de la ligne 1 à 5 sur 5

Ajouter une ligne

Enregistrer Fermer

29

Dans l'onglet **5. Objectifs et préparation** vous devrez renseigner votre **programme de séjour**

Vous devez cliquer sur le bouton «**Accès au programme de séjour**»

5. Objectifs et préparation

Comment préparez-vous votre projet ?

Au sein de votre groupe (Cf. Budget, logistique, répartition des tâches,...) ?

b. Avec votre/vos partenaire(s) ? *

Comment vous préparez vous à la rencontre interculturelle ?

(Répondre uniquement dans le cadre d'un échange de jeunes) *

Accès au programme du séjour

Quels sont les méthodes/outils que vous allez utiliser pour faciliter les échanges durant la rencontre :

Programme de séjour

Vous cliquez sur une des dates en jaunes correspondant à la période de votre projet.

Manuel d'utilisation de l'e-BIJ
Bénéficiaire individuel qui dépose un projet seul ou en groupe

Programme de séjour

lun. 03 janv.	mar. 04 janv.	mer. 05 janv.	jeu. 06 janv.	ven. 07 janv.	sam. 08 janv.	dim. 09 janv.
lun. 10 janv.	mar. 11 janv.	mer. 12 janv.	jeu. 13 janv.	ven. 14 janv.	sam. 15 janv.	dim. 16 janv.
lun. 17 janv.	mar. 18 janv.	mer. 19 janv.	jeu. 20 janv.	ven. 21 janv.	sam. 22 janv.	dim. 23 janv.
lun. 24 janv.	mar. 25 janv.	mer. 26 janv.	jeu. 27 janv.	ven. 28 janv.	sam. 29 janv.	dim. 30 janv.
lun. 31 janv.	mar. 01 févr. 2022	mer. 02 févr.	jeu. 03 févr.	ven. 04 févr.	sam. 05 févr.	dim. 06 févr.

Fermer

Ajouter un temps

Date : 03/01/2022

Plage horaire : Matin

Partenaire :

Informations de contact (Adresse, téléphone et courriel) :

Activité :

Objectif de l'activité ?

Ajouter Fermer

Vous encodez les informations demandées pour la Plage horaire du Matin et puis vous cliquez sur « **Ajouter** »

Vous recliquez sur la date, vous sélectionnez « **Après-midi** », vous encodez les informations demandées pour cette plage horaire et puis vous cliquez à nouveau sur « **Ajouter** »

Vous faites pareil pour toutes les dates de votre projet.

Tant que le projet n'est pas soumis, vous pouvez modifier votre programme de séjour.

N'oubliez pas d'enregistrer votre formulaire après avoir renseigné les activités dans le programme de séjour.

Manuel d'utilisation de l'e-BIJ
Bénéficiaire individuel qui dépose un projet seul ou en groupe

!!! ATTENTION !!!

Vous ne pourrez pas soumettre votre projet tant que vous n'aurez pas au moins renseigné une activité au matin ou au soir pour chacune des dates de votre projet

Bénéficiaire individuel qui dépose un projet seul ou en groupe

Dans l'onglet 10 vous chargez tous les documents qui s'affichent dans la liste qui s'affiche sur votre écran.

Les documents à joindre seront au format PDF

Tous les CV ou toutes les cartes d'identité des participants doivent être rassemblés dans un même fichier PDF

La liste des documents demandés ci-dessous concerne le programme Axes Sud, elle diffère d'un programme à l'autre.

Nom du programme: Axes Sud

1. Votre projet	10. Documents à joindre à votre dossier (format PDF uniquement) Afficher 10 lignes par page Nom Accord de partenariat ⓘ Charger votre document Autorisation parentale ⓘ Charger votre document Copie recto/verso de la carte d'identité ⓘ Charger votre document CV complet (Groupe: un pour chaque participant) Charger votre document Liste des participants ⓘ Charger votre document Affichage de la ligne 1 à 5 sur 5
2. Identification du demandeur	
3. Identification du/des partenaire(s)	
4. Présentation du projet	
5. Objectifs et préparation	
6. Retombées	
7. Budget	
8. Résumé du projet	
9. Informations complémentaires	
10. Documents à joindre	

!!! Aide !!!


Si vous ne comprenez pas les documents attendus ou si certains des documents demandés ne correspondent pas à votre projet veuillez prendre contact avec le 02/219.09.06 et demander à parler avec un chargé de projet ou un assistant administratif du programme dans lequel vous souhaitez déposer votre projet

Une fois que toutes les zones auront été complétées et que tous les documents seront joints vous pourrez soumettre votre projet.

Vous recevrez un e-mail automatique vous informant de la réception de votre projet ainsi que les coordonnées complètes du chargé de projet qui sera en charge du suivi de celui-ci.

5. Soumettez votre projet

☒ Je suis bien conscient que je suis responsable de toutes les démarches nécessaires pour être en ordre avec la législation du pays d'accueil choisi : l'obtention d'un visa, d'un permis de travail et/ou de vaccins si nécessaire, avoir une assurance pour la durée de mon projet. Je suis aussi responsable des démarches pour régulariser mon statut avant mon départ (demandeur d'emploi, en stage d'attente,...).

 Soumettre votre projet

En cliquant sur la case à cocher en regard du texte, le bouton de soumission de votre projet apparaît.

Si vous soumettez votre projet et que des champs obligatoires sont manquants, vous en êtes informé.

Vous devez cliquer sur chaque onglet pour situer où se trouvent les zones où des informations sont manquantes.

Dès que votre projet est soumis l'écran « **Suivi de mes projets** » s'affiche et vous y retrouvez votre projet (Cf. 9. Suivre l'état d'avancement de l'examen de votre projet.)

8. Spécificités du formulaire liées à certains programmes

• **Axes Sud**

:

- **renseigner** s'il s'agit d'un :
 - **envoi** de jeunes de Fédération Wallonie-Bruxelles (FWB) en Afrique
 - **accueil** de jeunes africains

• **Artichok**

- **renseigner** s'il s'agit de:
 - Participer à un FESTIVAL pour y présenter sa création
 - Participer à une FORMATION complémentaire (n'existant pas en FWB - max 12 semaines)
 - Organiser une CREATION/RESIDENCE EN PARTENARIAT avec des artistes étrangers en voie de professionnalisation (20 à 35 ans)
 - Accueillir des ARTISTES ETRANGERS en FWB: dans le cadre d'un(e) création/résidence conçue en commun

Suivre le traitement administratif et
comptable du projet

9. Suivre l'état d'avancement de l'examen de votre projet

Une fois que vous avez soumis votre projet et les documents qu'il contient, ils vont être examinés par un chargé de projet et un assistant administratif.

Si un des documents transmis est incomplet ou s'il ne correspond pas à ce que nous attendons, vous serez contacté par téléphone ou par mail.

Une fois complet, votre projet sera présenté à notre comité de sélection internet ou externe selon le programme de mobilité sollicité

Dès le dépôt de votre projet, vous pouvez suivre l'évolution de l'examen administratif en cliquant sur « **Suivi de mes projets** »

Accueil | Mon profil | Déposer un projet | **Suivi de mes projets** | Bibliothèque | Déconnexion AVCADDO Maryline ✕

Votre projet comporte un numéro de convention qui selon les programmes commence toujours par un ou plusieurs lettres majuscules.

Numéro de convention	Programme de mobilité
ARTI	Artichok
AS	Axes Sud
BEL'J - Echange	BEL'J – Echange de Jeunes
BEL'J Vol	BEL'J Volontariat
Entrechok_Rencontre/Salon/Formation	Entrechok_Rencontre/Salon/Formation
MINIMOB	MINIMOB
QC	Québec Rencontres et Partenariats
Qc	Tremplin Job Québec
TJ	Tremplin Job
TL	Tremplin Langues
TP	Tremplin Plus

Dans tous vos échanges avec le BIJ vous commencerez toujours par mentionner le numéro de convention de votre projet.

Il s'agit d'un identifiant unique, par exemple : **ARTI-2021-165**

ARTI Artichok / 2021 Année du dépôt / 165 Numéro de série

Bénéficiaire individuel qui dépose un projet seul ou en groupe

Dans cette fenêtre vous retrouvez le projet soumis ainsi que tous les autres projets déjà déposés qu'ils aient été acceptés, refusés, ou annulés

Suivi de mes projets

Projet "Au delà de la Cumbia"

Départ le 26/09/2021, retour le 03/10/2021

Pays d'accueil : BELGIQUE

Programme : Artichok

Numéro de convention : ARTI-2021-165

Candidature	Décision du Comité de Sélection	Documents administratifs avant départ	Auto évaluations	Evaluation partenaire d'accueil	Documents administratifs retour	Clôture du dossier
Soumise le 01/10/2021 Reçue le 04/10/2021 Télécharger ma candidature						

Dans cette écran, la **Candidature** (le projet) a été soumise le 1 octobre.

Un chef de projet du BIJ en a accusé réception le 4 octobre.

C'est également la date à laquelle le courriel a été envoyé au bénéficiaire.

Décision du Comité de sélection

La décision du comité de sélection y est renseignée

Suivi de mes projets

Projet "Au delà de la Cumbia"

Départ le 26/09/2021, retour le 03/10/2021

Pays d'accueil : BELGIQUE

Programme : Artichok

Numéro de convention : ARTI-2021-165

Candidature	Décision du Comité de Sélection
Soumise le 01/10/2021 Reçue le 04/10/2021 Télécharger ma candidature	
	Projet sélectionné

Les décisions du comité de sélection peuvent être les suivantes :

Décision *

- ☐ Projet sélectionné
☒ Projet rejeté
☐ Désistement
☐ En attente

Raison(s) du rejet *

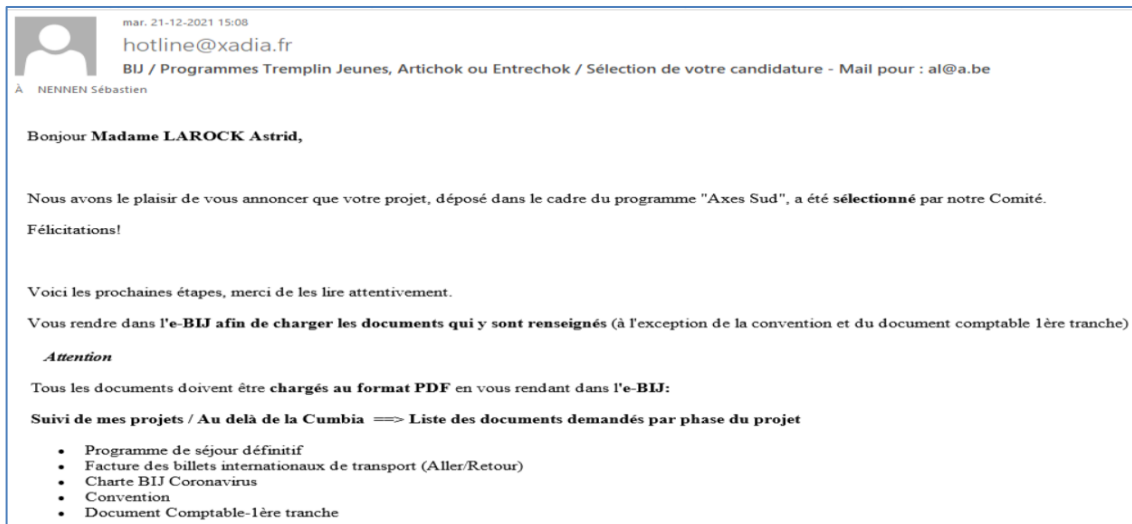
- ☐ les critères du programme ne sont pas respectés
☐ votre projet n'est pas prioritaire (cf. critères du programme)
☐ les objectifs ne sont pas clairement définis
☐ les retombées ne sont pas assez concrètes
☐ le programme de séjour n'est pas complet
☐ la pertinence de la destination n'est pas démontrée
☐ le / les partenaire(s) n'est / ne sont pas clairement identifié(s)
☐ le / les partenaire(s) sont en inadéquation par rapport aux objectifs de votre projet
☐ votre sécurité n'est pas garantie (cf. site des Affaires Etrangères belges)
☐ il y a un manque d'implication des jeunes dans le projet

Autre raison

La mise en attente d'un projet est toujours motivée.

Bénéficiaire individuel qui dépose un projet seul ou en groupe

Vous recevrez la décision et la date du comité de sélection par mail (cf. Titre 10).



Les documents administratifs avant-départ et après-départ que vous aurez téléversés et la date à laquelle nous les auront validés seront également renseignés dans cette zone **Suivi de mes projets** (Cf. Titre 11.)

Manuel d'utilisation de l'e-BIJ
Bénéficiaire individuel qui dépose un projet seul ou en groupe

10. Envoi de mails automatisés

Chaque étape clé fait l'objet d'un mail qui vous est envoyé

Veuillez à bien regarder si les courriels ne sont pas envoyés vers votre boîte spam

Voici la liste des courriels que vous pourriez recevoir dès le début de votre inscription dans l'e-BIJ:

Objet
BIJ / Finalisation de la création de votre compte e-BIJ
BIJ / Accusé de réception de votre formulaire de candidature
BIJ / Décision du Comité de sélection du BIJ
<ul style="list-style-type: none">▪ BIJ / Programmes Tremplin Jeunes, Artichok ou Entrechok / Sélection de votre candidature▪ BIJ / Axes Sud / Décision du Comité de sélection▪ BIJ / BEL'J / Sélection de votre candidature▪ BIJ / Québec Rencontres et Partenariats - Sélection de votre candidature▪ BIJ / Tremplin Job Québec - Présélection de votre candidature
BIJ / Etat de votre projet
BIJ / Annulation de votre projet
BIJ / Accusé de réception des documents ajoutés dans l'e-BIJ
BIJ / Clôture de votre projet
BIJ - Questionnaire AKI en début de projet
BIJ - Questionnaire AKI en fin de projet
BIJ / Paiement de la 1ère tranche de votre bourse
BIJ / RAPPEL / Clôture projet BIJ / Documents manquants
BIJ / Vos accès pour un futur projet
BIJ / Clôture de votre dossier et paiement du solde de votre bourse
BIJ / Clôture de votre projet

Manuel d'utilisation de l'e-BIJ
Bénéficiaire individuel qui dépose un projet seul ou en groupe

11. Téléverser les documents demandés

En fonction du programme de mobilité dans lequel vous déposez un projet vous devrez télé-verser des documents à divers moments du cycle de votre projet:

- au terme de la rédaction de votre projet pour pouvoir nous le soumettre
- après la sélection de votre projet
 - avant votre départ : documents administratifs, contractuels et comptables
 - après votre retour : documents administratifs et comptables

Vous recevrez plusieurs **courriels** :

- précisant quels sont documents que vous devez télé-verser
- validant le télé-versement de vos documents
- vous demandant, si nécessaire, de fournir le bon document

La **convention** que vous recevrez précise également les documents à télé-verser

Dans « **Suivi de mes projets** » vous pouvez suivre la liste des documents à télé-verser en fonction de la phase dans laquelle se trouve votre projet

The screenshot shows the 'Suivi de mes projets' (Follow my projects) section of the e-BIJ portal. The top navigation bar includes 'Accueil', 'Mon profil', 'Déposer un projet', 'Suivi de mes projets' (highlighted with a blue box), and 'Bibliothèque'. The user is logged in as 'Déconnexion LAROCK Astrid'. Below the navigation bar, the project details for 'Projet "Au delà de la Cumbia"' are displayed, including the departure date (26/09/2021), return date (03/10/2021), and the program (Artichok). A table lists the phases of the project and the documents required for each phase. The 'Phase avant projet' section is highlighted in yellow, and the 'Charger votre document' button is highlighted with a blue box.

Candidature	Décision du Comité de Sélection	Documents administratifs avant départ	Auto évaluations	Evaluation partenaire d'accueil	Documents administratifs retour	Clôture du dossier
Soumise le 01/10/2021						
Reçue le 04/10/2021	Projet sélectionné					
Télécharger ma candidature						

Liste des documents	Votre document	AR
Phase avant projet Programme de séjour définitif	Charger votre document	
Phase avant projet Facture des billets internationaux de transport (Aller/Retour)	Charger votre document	
Phase avant projet Charte BIJ Coronavirus	Charger votre document	
Phase avant projet Convention	Charger votre document	
Phase avant projet Document Comptable-1ère tranche	Charger votre document	

The screenshot shows the 'Liste des documents demandés par phase du projet' (List of documents requested by phase of the project) section. The table lists the documents required for each phase of the project. The 'Phase avant projet' section is highlighted in yellow, and the 'Charger votre document' button is highlighted with a blue box. The 'Votre document' column shows the document name and a red 'X' icon indicating that the document has not been uploaded.

Liste des documents	Votre document	AR
Phase avant projet Programme de séjour définitif	programme-de-sejour-definitif.docx	
Phase avant projet Facture des billets internationaux de transport (Aller/Retour)	facture-des-billets-internationaux-de-transport-allerretour.docx	
Phase avant projet Charte BIJ Coronavirus	facture-des-billets-internationaux-de-transport-allerretour.docx	

Vous pouvez supprimer un document en cliquant la croix rouge

Manuel d'utilisation de l'e-BIJ
Bénéficiaire individuel qui dépose un projet seul ou en groupe

Suivi de mes projets

Projet "Au delà de la Cumbia"

Départ le 26/09/2021, retour le 03/10/2021

Pays d'accueil : BELGIQUE

Programme : Artichok

Numéro de convention : ARTI-2021-165

Candidature	Décision du Comité de Sélection	Documents administratifs avant départ	Auto évaluations	Evaluation partenaire d'accueil	Documents administratifs retour	Clôture du dossier
Soumise le 01/10/2021 Reçue le 04/10/2021 Télécharger ma candidature	Projet sélectionné	Programme de séjour définitif A/R le 21/12/2021 Facture des billets internationaux de transport (Aller/Retour) A/R le 21/12/2021 Charte BIJ Coronavirus A/R le 21/12/2021				

Les documents que vous avez télé-versés apparaissent avec la date à laquelle vous avez effectué cette opération.

Dans la colonne **AR** apparaîtra la date à laquelle nous aurons contrôlé et validé chaque document.

Liste des documents demandés par phase du projet

Liste des documents	Votre document	AR
Phase avant projet Programme de séjour définitif	programme-de-sejour-definitif.docx	AR le 21/12/2021
Phase avant projet Facture des billets internationaux de transport (Aller/Retour)	facture-des-billets-internationaux-de-transport-allerretour.docx	AR le 21/12/2021
Phase avant projet Charte BIJ Coronavirus	facture-des-billets-internationaux-de-transport-allerretour.docx	AR le 21/12/2021

Ces principes et écrans valent aussi pour la phase qui concerne l'envoi des documents administratifs au retour du projet et qui se nomme **Documents administratifs retour**.

Suivi de mes projets

Projet "Au delà de la Cumbia"

Départ le 26/09/2021, retour le 03/10/2021

Pays d'accueil : BELGIQUE

Programme : Artichok

Numéro de convention : ARTI-2021-165

Candidature	Décision du Comité de Sélection	Documents administratifs avant départ	Auto évaluations	Evaluation partenaire d'accueil	Documents administratifs retour	Clôture du dossier
Soumise le 01/10/2021 Reçue le 04/10/2021 Télécharger ma candidature	Projet sélectionné	Programme de séjour définitif A/R le 21/12/2021 Facture des billets internationaux de transport (Aller/Retour) A/R le 21/12/2021 Charte BIJ Coronavirus A/R le 21/12/2021				

Manuel d'utilisation de l'e-BIJ
Bénéficiaire individuel qui dépose un projet seul ou en groupe

12. Tableau récapitulatif des documents à téléverser en fonction des programmes

Documents demandés selon le programme de mobilité

Documents à joindre à la candidature au moment du dépôt	Artichok	Axes Sud	Bel'J Echanges de Jeunes	Bel'J Volontariat	Entrechok	Québec Rencontres & Partenariat	Tremplin Job Québec	Tremplin +	Tremplin Job	Tremplin Langues
Accord de partenariat		X	X				X		X	
Attestation de demandeur d'emploi					X					
Attestation de l'organisme d'aide qui accompagne votre projet						X				
Confirmations de RDV										
CV complet				X			X	X	X	X
CV complet (Groupe: un pour chaque participant)	X	X			X	X				
Lettre d'engagement nominative				X			X		X	X
Lettre d'invitation	X				X			X		
Documents à transmettre après la sélection										
Phase avant-projet										
Permis de travail							X			
Programme de séjour définitif		X				X				
Facture des billets internationaux de transport (Aller/Retour)	X	X	X	X	X	X	X	X	X	X
Charte BIJ Coronavirus	X	X	X	X	X	X	X	X	X	X
Convention	X	X	X	X	X	X	X	X	X	X
Document Comptable-1ère tranche	X	X	X	X	X	X	X	X	X	X
Phase après-projet										
Déclaration de créance-solde	X	X	X	X	X	X	X	X	X	X
Attestation de prestation complétée et signée par la structure d'accueil				X			X		X	X
Liste des participants signée (FWB et Groupe(s) partenaire(s))		X	X							
Carte d'embarquement Aller-Retour pour tous les participants		X				X				
Attestation de participation à un festival, salon, colloque, formation...	X				X			X		

13. Questionnaire d'auto-évaluation AKI

AKI est un outil développé dans le cadre du programme européen Erasmus + Jeunesse auquel le BIJ a participé.

Cet outil contribue à identifier et à valoriser les compétences transversales, développées en mobilité internationale par les jeunes de 18 à 30 ans, hors cursus scolaire et universitaire.

Vous avez accès au questionnaire AKI qui permet de mesurer 5 compétences :

- l'ouverture d'esprit
- l'adaptation au changement
- le sens des relations interpersonnelles
- le sens des responsabilités
- la confiance en soi

Le questionnaire est disponible pour des projets individuels d'une durée de **minimum 8 jours**

Le module est accessible dans la zone « **Suivi de mes projets** » dans la colonne « **Auto évaluations** » de chaque projet

Le questionnaire de début de projet doit être rempli 1 semaine avant la date de début du projet

Suivi de mes projets



Projet "Travail en osier"

Départ le 01/12/2021, retour le 28/02/2022

Pays d'accueil : CHYPRE

Programme : Tremplin Job

Numéro de convention : TJ-2021-177

Candidature	Décision du Comité de Sélection	Documents administratifs avant départ	Auto évaluations	Evaluation partenaire d'accueil	Documents administratifs retour	Clôture du dossier
Soumise le 01/12/2021	Projet sélectionné	Facture des billets internationaux de transport (Aller/Retour) A/R le 01/12/2021	Questionnaire de début de projet (À soumettre)			
Reçue le 01/12/2021		Charte BIJ Coronavirus A/R le 01/12/2021				
Télécharger ma candidature		Document Comptable-1ère tranche A/R le 01/12/2021				

Le questionnaire de fin de projet peut et doit être rempli dès la date de fin du projet

Projet "Découverte de l'Allemagne"

Départ le 01/10/2021, retour le 31/12/2021

Pays d'accueil : ALLEMAGNE

Programme : Tremplin Langues

Numéro de convention : TL-2021-158

[Rapport final](#)

Candidature	Décision du Comité de Sélection	Documents administratifs avant départ	Auto évaluations	Evaluation partenaire d'accueil	Documents administratifs retour	Clôture du dossier
Soumise le 27/08/2021	Projet sélectionné	Confirmation du transport international A/R le 07/09/2021	Questionnaire de fin de projet (À soumettre)		Déclaration de créance-solde A/R le 06/09/2021	
Reçue le 27/08/2021		Convention A/R le 02/09/2021			Attestation de prestation complétée et signée par la structure d'accueil A/R le 06/09/2021	
Télécharger ma candidature		Document Comptable-1ère tranche A/R le 02/09/2021			Rapport final A/R le 09/09/2021	

Manuel d'utilisation de l'e-BIJ

Bénéficiaire individuel qui dépose un projet seul ou en groupe

Dès que les deux questionnaires sont remplis, vous avez accès à votre **rapport individuel** relatif aux compétences développées lors de votre projet de mobilité

Suivi de mes projets



Projet "test"

Départ le 01/06/2019, retour le 30/06/2019
Pays d'accueil : ALGERIE
Programme : Axes Sud - Rencontre de jeunes
Numéro de convention : AS-2018-104

[Rapport final](#)

Candidature	Décision du Comité de Sélection	Documents administratifs avant départ	Auto évaluations	Evaluation partenaire d'accueil	Documents administratifs retour	Clôture du dossier
Soumise le 21/11/2018 Reçue le 21/11/2018 Télécharger ma candidature	Projet sélectionné	Carte d'identité du bénéficiaire A/R le 23/11/2018 Carte d'identité du responsable de groupe A/R le 23/11/2018 Programme de séjour définitif A/R le 23/11/2018 Confirmation du transport international A/R le 23/11/2018 Convention A/R le 23/11/2018 Document Comptable-1ère tranche A/R le 23/11/2018	Découvrez ici vos compétences développées lors de votre projet international			

43



MES COMPÉTENCES AKI

Participant(e)

NOM : DUPONT
Prénom : Edwige

Projet

Type de mobilité :
Programme : BIJ
Début : 01/06/2019
Fin : 30/06/2019

L'**Ouverture d'esprit** permet à une personne de porter un regard étendu sur ce qui l'entoure, de s'intéresser aux autres et d'adapter son comportement et son discours aux individus et au contexte. En d'autres mots, être ouvert d'esprit c'est accueillir la diversité culturelle et la diversité des opinions et s'adapter en conséquence.

La **Confiance en soi** permet à une personne qui croit en son potentiel (connaissances, capacités, valeurs) d'agir avec assurance dans un contexte précis (professionnel, personnel, social).

L'**Adaptation au changement** permet à une personne de faire face à des situations variées et imprévues dans une société en constante évolution.

Le **Sens des responsabilités** permet à une personne de respecter ses engagements en tenant compte des ressources et contraintes de son environnement, de rendre compte de ses actes et de répondre de leurs conséquences. Une personne responsable est fiable et digne de confiance.

Le **Sens des relations interpersonnelles** permet à une personne de communiquer adéquatement avec les autres afin de nouer des relations, de s'engager au sein d'un groupe en s'impliquant activement à la poursuite d'un but commun et d'entretenir un réseau de contacts avec des personnes de tous horizons.



Comparer l'évolution des 5 compétences sur plusieurs projets en cliquant sur l'icône



[Accueil](#) | [Mon profil](#) | [Déposer un projet](#) | [Suivi de mes projets](#) | [Bibliothèque](#)


Déconnexion DUPONT Edwige

Suivi de mes projets



Bénéficiaire individuel qui dépose un projet seul ou en groupe

Module graphique de comparaison



Graphique de comparaison

	Projet	Fiche d'évaluation
● Projet 1:	<div>Choisir...</div>	<div>Choisir...</div>
● Projet 2:	<div>Choisir...</div>	<div>Choisir...</div>

Générer le graphique


Fermer

Manuel d'utilisation de l'e-BIJ
Bénéficiaire individuel qui dépose un projet seul ou en groupe

14. Rapport final

Le formulaire Dans la zone « **Suivi de mes projets** » le bouton **Rapport final**

Départ le 01/06/2019, retour le 30/06/2019
Pays d'accueil : ALGERIE
Programme : Axes Sud - Rencontre de jeunes
Numéro de convention : AS-2018-104

 Rapport final

Au terme de votre projet vous disposez d'un mois pour remplir ce questionnaire.

Vous pouvez le compléter au fur et à mesure.

Afin de pouvoir vous faire une idée des informations attendues, vous pouvez consulter les questions à l'adresse suivante :

<https://www.lebij.be/e-bij-captures-decran/>

Manuel d'utilisation de l'e-BIJ
Bénéficiaire individuel qui dépose un projet seul ou en groupe

15. Clôture du projet

Une fois que :

- le rapport final est complété.
- tous les documents demandés ont été télé-versé et que la déclaration de créance-solde a été renvoyée par la poste

Projet "Découverte de l'Allemagne"

Départ le 01/10/2021, retour le 31/12/2021

Pays d'accueil : ALLEMAGNE

Programme : Tremplin Langues

Numéro de convention : TL-2021-158

[Rapport final](#)

Candidature	Décision du Comité de Sélection	Documents administratifs avant départ	Auto évaluations	Evaluation partenaire d'accueil	Documents administratifs retour	Clôture du dossier
Soumise le 27/08/2021	Projet sélectionné	Confirmation du transport international A/R le 07/09/2021	Questionnaire de début de projet enregistré le 14/10/2021		Déclaration de créance-solde A/R le 06/09/2021	
Reçue le 27/08/2021		Convention A/R le 02/09/2021	Questionnaire de fin de projet (À soumettre)		Attestation de prestation complétée et signée par la structure d'accueil A/R le 06/09/2021	Dossier clôturé le 08/09/2021
Télécharger ma candidature		Document Comptable-1ère tranche A/R le 02/09/2021			Rapport final A/R le 09/09/2021	

Votre dossier est traité par la comptabilité qui effectue le versement du solde de la subvention

Vous recevez un mail vous annonçant la paiement du solde de la bourse.

Votre projet est clôturé et vous pouvez introduire un nouveau projet dans l'e-BIJ.